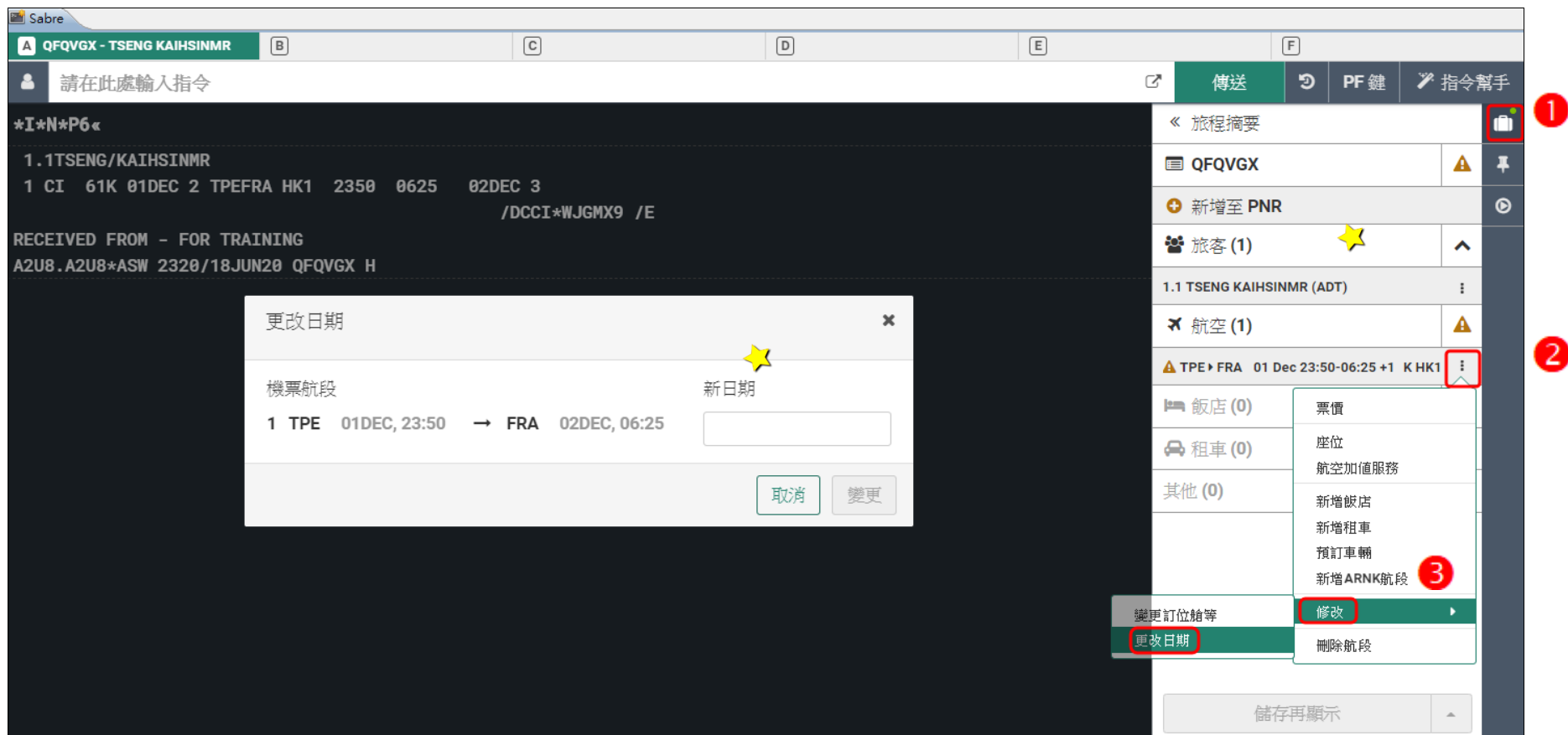


公事包 - 修改

步驟一：點 ，點 ，點  選擇欲修改的項目，例如：修改日期。



The screenshot displays the Sabre GDS interface for flight modification. The main window shows flight details for QFQVGX - TSENG KAIHSINMR. A modal window titled "更改日期" (Change Date) is open, showing the flight segment "1 TPE 01DEC, 23:50 → FRA 02DEC, 06:25" and a field for the "新日期" (New Date). The right sidebar contains a list of actions, with "修改" (Modify) highlighted. Red circles and arrows indicate the sequence of steps: 1. Click the briefcase icon in the top right. 2. Click the menu icon in the right sidebar. 3. Click the "修改" (Modify) button in the right sidebar.

Sabre

A QFQVGX - TSENG KAIHSINMR B C D E F

請在此處輸入指令

傳送 PF 鍵 指令幫手

*I*N*P6<

1.1TSENG/KAIHSINMR

1 CI 61K 01DEC 2 TPEFRA HK1 2350 0625 02DEC 3

/DCCI*WJGMX9 /E

RECEIVED FROM - FOR TRAINING

A2U8.A2U8*ASW 2320/18JUN20 QFQVGX H

更改日期

機票航段 新日期

1 TPE 01DEC, 23:50 → FRA 02DEC, 06:25

取消 變更

旅程摘要

QFQVGX

新增至 PNR

旅客 (1)

1.1 TSENG KAIHSINMR (ADT)

航空 (1)

TPE → FRA 01 Dec 23:50-06:25 +1 K HK1

飯店 (0)

租車 (0)

其他 (0)

票價

座位

航空加值服務

新增飯店

新增租車

預訂車輛

新增 ARNK 航段

變更訂位艙等

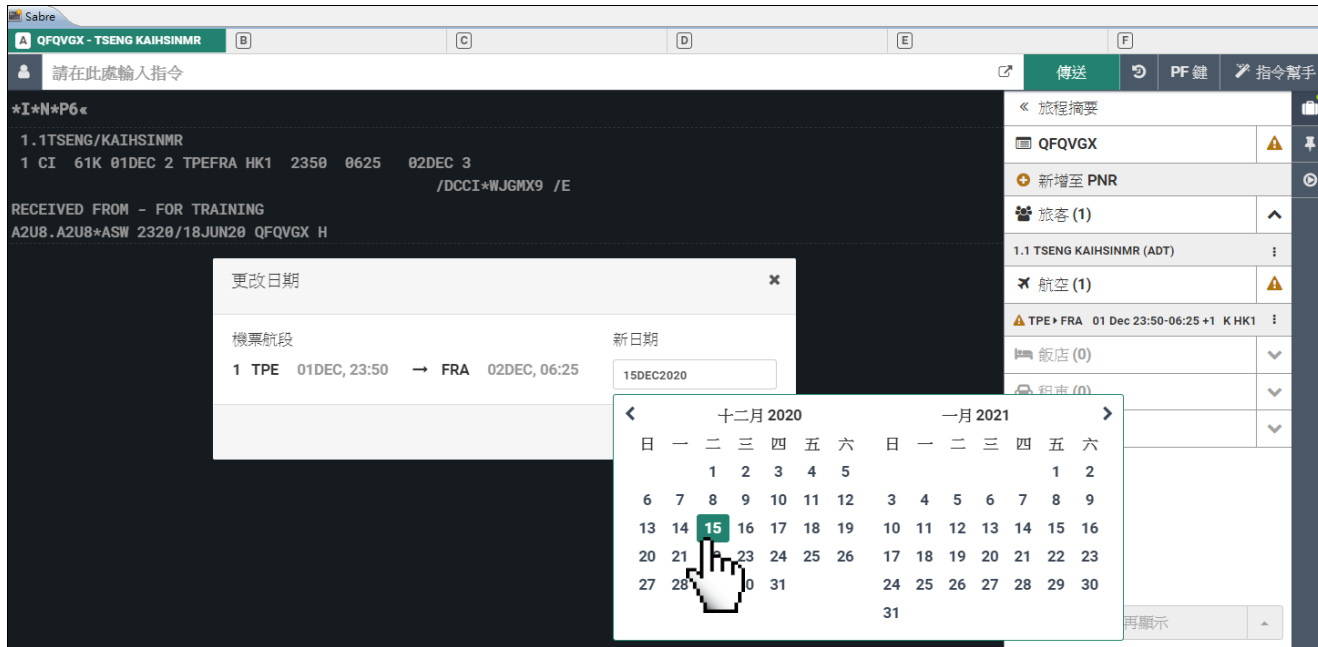
更改日期

修改

刪除航段

儲存再顯示

步驟二：月曆視窗 點選旅客欲更改的日期，點 。



Sabre

QFQVGX - TSENG KAIHSINMR

請在此處輸入指令

傳送 PF 鍵 指令幫手

*I*N*P6*

1.1 TSENG/KAIHSINMR

1 CI 61K 01DEC 2 TPEFRA HK1 2350 0625 02DEC 3

/DCCI*WJGMX9 /E

RECEIVED FROM - FOR TRAINING

A2U8.A2U8*ASW 2320/18JUN20 QFQVGX H

更改日期

機票航段

1 TPE 01DEC, 23:50 → FRA 02DEC, 06:25

新日期

15DEC2020

十二月 2020 一月 2021

日	一	二	三	四	五	六	日	一	二	三	四	五	六
		1	2	3	4	5						1	2
6	7	8	9	10	11	12	3	4	5	6	7	8	9
13	14	15	16	17	18	19	10	11	12	13	14	15	16
20	21	22	23	24	25	26	17	18	19	20	21	22	23
27	28	29	30	31			24	25	26	27	28	29	30
							31						

再顯示

更改日期

機票航段

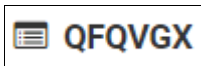
1 TPE 01DEC, 23:50 → FRA 02DEC, 06:25

新日期

15DEC2020

取消 變更

點選



檢查日期與訂位狀態是否正確

，點



，

點 ER 儲存。

Sabre

A QFQVGX - TSENG KAIHSINMR B C D E F

請在此處輸入指令

RECEIVED FROM - FOR TRAINING
A2U8.A2U8*ASW 2320/18JUN20 QFQVGX H

訂位狀態：新增至 PNR 的航段

1 CI 61 K 15DEC TUE TPE FRA SS1 23:50 06:25 +1

QFQVGX TSENG, KAIHSINMR

旅客 ✓ 電話號碼 ✓ 行程 ✓
票務限制：▲ 機票價格 簽收 ✓ 開票期限 機上額外增值服務

主選單 行程 計價/報價 旅客資訊 備註 開票 歷史記錄

旅客資訊

旅客 新增
電話 新增
電子郵件 新增
付款方式 新增
飛行常客 新增
寄送地址 新增
客戶地址 新增
OSI 新增
SSR 新增
安全資料 新增

摘要

星期二, 15 十二月 - 星期三, 16 十二月

TAOYUAN INTL 到 FRANKFURT
星期二, 15 十二月

CHINA AIRLINES, CI 61
已確認, 確認#: DCCI

TPE - TAOYUAN INTL, TAIWAN Terminal 1 15 十二月, 23:50 → FRA - FRANKFURT, GERMANY Terminal 2 16 十二月, 06:25

客艙: 經濟艙 不適用 時間: 13h 35min 飛機: AIRBUS A359 JET 距離: 5829 哩程

座位: 餐點: 餐點

儲存 PNR E/ET
結束處理
儲存再顯示 PNR → ER
結束處理再顯示
放棄 PNR I
放棄處理
放棄再顯示 PNR IR
放棄處理再顯示
放棄/儲存並複製 PNR IC/EC
放棄/儲存處理並複製

儲存再顯示

 ET PROCESSING ERROR NEED RECEIVED FROM FIELD - USE 6

重試

顯示 PNR

新增至 PNR

系統提示尚未輸入 6 簽收

Sabre

A QFQVGX - TSENG KAIHSINMR


B

C

D

E

F

 6 簽收  ER  IR 儲存 解決方法 A

傳送 PF 鍵 指令幫手

*I*N*P6<

1.1TSENG/KAIHSINMR

1 CI 61K 01DEC 2 TPEFRA HK1 2350 0625 02DEC 3

/DCCI*WJGMX9 /E

RECEIVED FROM - FOR TRAINING

A2U8.A2U8*ASW 2320/18JUN20 QFQVGX H

訂位狀態：新增至 PNR 的航段

1 CI 61 K 15DEC TUE TPE FRA SS1 23:50 06:25 +1

 ET PROCESSING ERROR NEED RECEIVED FROM FIELD - USE 6

重試 顯示 PNR 新增至 PNR

解決方法 B

儲存 PNR E/ET

結束處理

儲存再顯示 PNR → ER

結束處理再顯示

放棄 PNR I

放棄處理

放棄再顯示 PNR IR

放棄處理再顯示

放棄/儲存並複製 PNR IC/EC

放棄/儲存處理並複製

儲存再顯示

解決方法 A 指令列輸入  6 簽收  ER  IR 儲存。

解決方法 B 點  ,

出現視窗 - 登入系統承辦人員 ID 的兩碼縮寫，可直接點  , 點 ER 儲存，點 IR 系統回覆航空電代。

新增至 PNR

新增選項:

從清單中選擇

簽收

代辦員

姓名

A2U8 ASW

-

取消

新增至 PNR

註：您也可以手動更改內容後，再點  。

訂位記錄修改完成囉！



Sabre 電代 航空電代

1 CI 61 K 15DEC TUE TPE FRA SS1 23:50 06:25 +1

ET PROCESSING ERROR NEED RECEIVED FROM FIELD - USE 6

重試 顯示 PNR 新增至 PNR

QFQVGX TSENG KAIHSINMR

票務限期：機票價格 CI-WJGMX9

旅客 電話號碼 行程 簽收 開票期限 機上額外增值服務

主選單 行程 計價/報價 旅客資訊 備註 開票 歷史記錄

旅客資訊

- 旅客 新增
- 電話 新增
- 電子郵件 新增
- 付款方式 新增
- 飛行常客 新增
- 寄送地址 新增
- 客戶地址 新增
- OSI 新增
- SSR 新增
- 安全資料 新增

摘要

星期二, 15 十二月 - 星期三, 16 十二月

TAOYUAN INTL 到 FRANKFURT

星期二, 15 十二月

CHINA AIRLINES, CI 61

已確認, 確認#: WJGMX9

TPE - TAOYUAN INTL, TAIWAN Terminal 1 15 十二月, 23:50

FRA - FRANKFURT, GERMANY Terminal 2 16 十二月, 06:25

客艙: 經濟艙 座位: 不適用 餐點: 餐點

時間: 13h 35min 飛機: AIRBUS A359 JET 距離: 5829 哩程

儲存 PNR 結束處理 E/ET

儲存再顯示 PNR 結束處理再顯示 ER

放棄 PNR 放棄處理 I

放棄再顯示 PNR 放棄處理再顯示 IR

放棄/儲存並複製 PNR 放棄/儲存處理並複製 IC/E

儲存再顯示